





CUTLAJO
Centro Universitario de Tlajomulco

¿Como registrarme para realizar mi Servicio Social?

UNIDAD DE SERVICIO SOCIAL





Ingresas al link:

<https://ss.siiiau.udg.mx>



2

Haz clic en iniciar sesión



UNIVERSIDAD DE GUADALAJARA

Martes, 10 de enero del 2023 | Inicio | Mapa de sitio | Contacto | [Iniciar sesión](#)

Sistema de Administración de Servicio Social

Bienvenido

La Unidad de Servicio Social de la Universidad de Guadalajara da la bienvenida a este espacio para la administración de los procesos de Servicio Social en la Red Universitaria en sus cinco diferentes fases: Convenios específicos en materia de servicio social, Registro de Programas, Registro de prestadores, Seguimiento y Acreditación.

El Servicio Social debe ser una actividad comprometida con la problemática social, que contribuya a la formación de los futuros profesionistas, apoye el desarrollo estatal, regional y nacional, y propicie mayores oportunidades para el desarrollo de los estudiantes y la comunidad en general.

*El servicio social se define como **actividad formativa y de aplicación de conocimientos** que de manera temporal y **obligatoria** realizan los alumnos o pasantes de la Universidad y de las instituciones que imparten programas educativos con reconocimiento de validez oficial de estudios, **en beneficio de los diferentes sectores de la sociedad.***

El servicio social debe de integrar las dos funciones sustantivas, vincular a la universidad con la sociedad y los sectores que la integran en apoyo a la solución de las problemáticas que se presentan, y a la vez apoyar la formación integral de los estudiantes. Es fundamental en la formación integral del alumno, complementa su etapa formativa al desarrollar una conciencia cívica, de servicio y retribución a la sociedad, además de ser también, una vía de retro-alimentación de la propia Universidad.

3

Ingresa con tu código y contraseña de siiau



A login form with a dark blue background and a light blue border. On the left, there is a circular icon containing a white key. To the right of the icon, there are two input fields: the top one is labeled 'Código:' and the bottom one is labeled 'Contraseña:'. Below the input fields is a blue button with the text 'Entrar' in white.

Haz click en la pestañas

4



UNIVERSIDAD DE GUADALAJARA

Sistema de Administración de Servicio Social



Alumno ▾ Usuario ▾



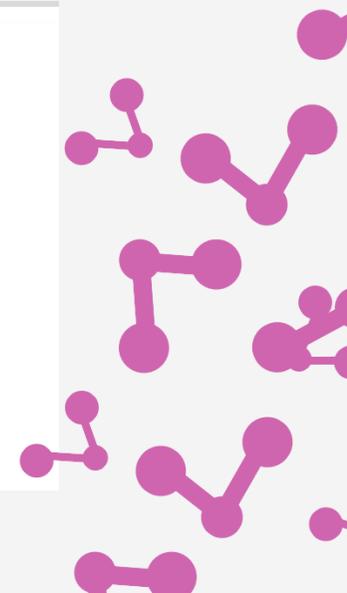
General

Aspirante

Prestador



Datos Personales



5

Actualiza tu información, al finalizar guarda los cambios.

Alumno ▾ Usuario ▾

Actualizar información de alumno

Datos Alumno

Código	Nombre
CURP	Fecha de Nacimiento
Domicilio	
Colonia	Código Postal
País	Estado
Ciudad	Teléfono
E-mail	

Datos Trabajo

Trabaja	
Empresa	Teléfono

Guardar cambios



Haz clic en las siguientes pestañas:

6

Sistema de Administración de Servicio Social

Alumno ▾ Usuario ▾

- General ▸
- Aspirante →
- Prestador ▸

- Registro
- Orden de pago
- Ofertas disponibles

7

Selecciona tu carrera y da clic en registrar

Sistema de Administración de Servicio Social

Alumno ▾ Usuario ▾


Registrarse como aspirante a prestador de servicio social

Carrera:

Ciclo de registro al servicio:		
2023A		
Centro:	Carrera:	
Créditos requeridos	Sede	
482		
Código:	Alumno:	
Ciclo de admisión:	Último ciclo cursado:	Estatus:
2017A	2021B	ACTIVO
Promedio:	Creditos:	Porcentaje:
91.71	466	96.68

Si deseas elegir plaza para realizarlo en fin de semana, tendrás que subir una carta de trabajo, con las siguientes especificaciones:

- Hoja membretada.
- Datos generales (nombre completo, código).
- Puesto desempeñado.
- Firma de tu superior o jefe directo.



Una vez que te hayas registrado, de acuerdo a las fechas del calendario podrás consultar la oferta de plazas que podrás elegir.

8

UNIVERSIDAD DE GUADALAJARA

Cerrar sesión

Sistema de Administración de Servicio Social

Alumno	Usuario
General ▾	
Aspirante ▾	Registro
Prestador ▾	Orden de pago
	Ofertas disponibles

UNIVERSIDAD DE GUADALAJARA
UNIDAD DE SERVICIO SOCIAL



Haz clic en actualizar listado

Alumno

Ofertas de prestación de servicio social

Agenda de alumno:

Inicia:
Termina: 23/09/11 21:00

Oferta o Plaza seleccionada

Nombre de programa:
Turno:
Desde:
Hasta:
Fecha y Hora de registro:

Listado de ofertas disponibles:

← ← → →

Centro	Carrera	Nombre Programa	Turno	Desde	Hasta	Lugares disponibles
No hay ofertas para mostrar ...						

← ← → →

Actualizar listado | **Detalle de oferta** | **Registrarme a oferta**



Revisa el detalle de cada programa ofertado en “Detalle de oferta”.

Te recomiendo que revises:

- Horario a cumplir,
- Lugar de la presentación del servicio social y
- Actividades a desarrollar

Alumno

Ofertas de prestación de servicio social

Agenda de alumno:

Inicia:
Termina: 23/09/11 21:00

Oferta o Plaza seleccionada

Nombre de programa:
Turno:
Desde:
Hasta:
Fecha y Hora de registro:

Listado de ofertas disponibles:

Centro	Carrera	Nombre Programa	Turno	Desde	Hasta	Lugares disponibles
No hay ofertas para mostrar ...						

Actualizar listado **Detalle de oferta** Regístrame a oferta

10

Ingresa al menú **Alumno-Aspirantes-Ofertas disponibles** y revisa “**Agenda de alumno**”,

Aquí podrás visualizar el día y la hora que te toca elegir plaza, entrar a partir de ese día y elegir tu plaza.

IMPORTANTE una vez seleccionada no podrás cambiar de plaza. La asignación de plaza es única por semestre

Alumno Usuario

Ofertas de prestación de servicio social

Agenda de alumno:

Inicia:
Termina:

Oferta o Plaza seleccionada

Nombre de programa:
Turno:
Desde:
Hasta:
Fecha y Hora de registro:

Listado de ofertas disponibles:

(0 de 0) 10

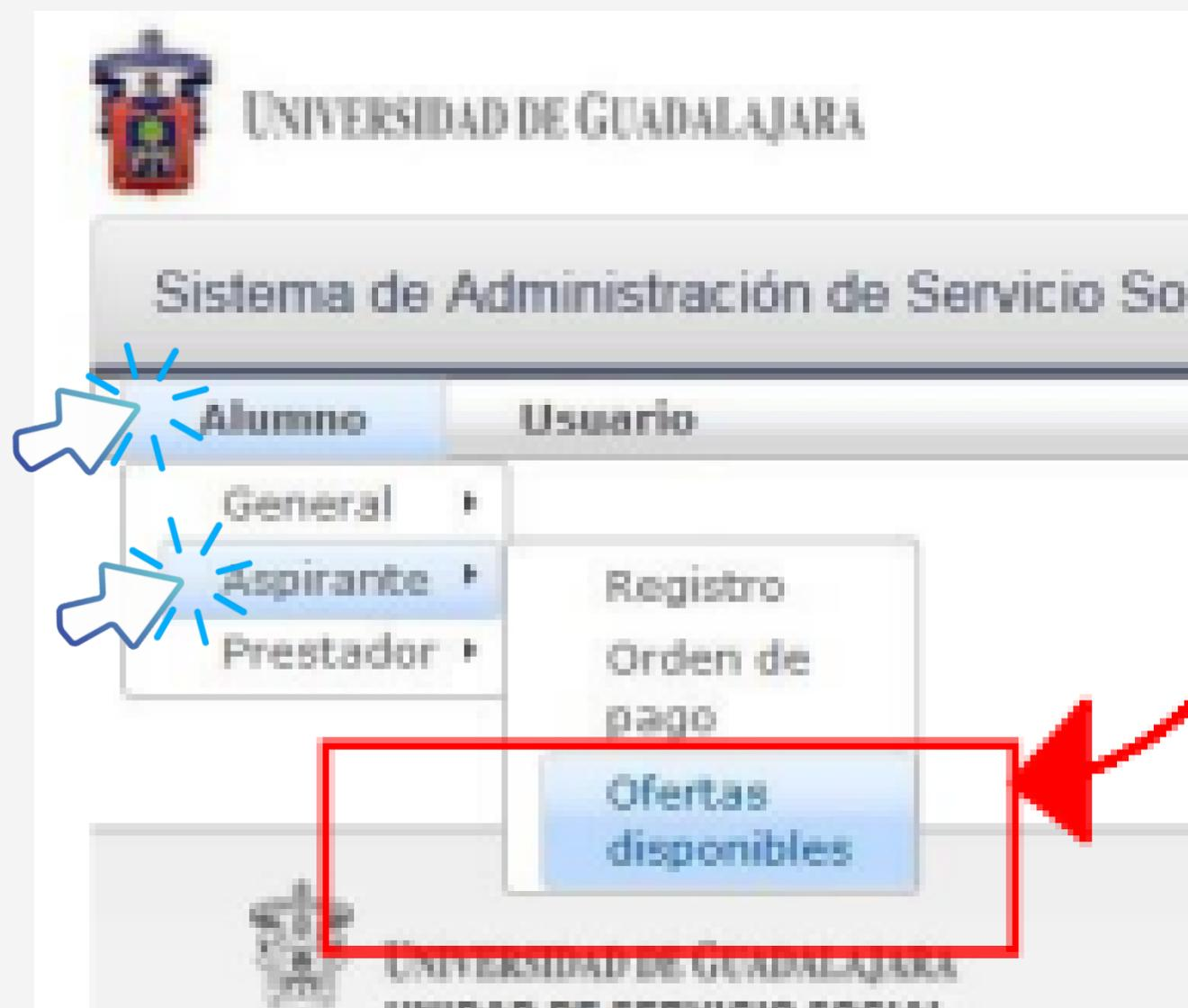
Centro	Carrera	Dependencia	Programa	Turno	Desde	Hasta	Lugares disponibles
No hay ofertas para mostrar ...							

(0 de 0) 10

Actualizar listado Detalle de oferta Asignarme a oferta

En fechas de elección de plazas (revisar calendario vigente), volverás a entrar, ahora para seleccionar tu plaza

11



Una vez que consultes el listado de plazas disponibles y estés convencido de la mejor opción, selecciona la plaza de tu preferencia, posteriormente, da clic en “Asignarme a oferta”.

NOTA:

Verifica que el nombre del programa seleccionado sea el de tu interés, ya que una vez asignada tu plaza, no hay manera de realizar cambios.

The screenshot displays a web application interface for selecting a job offer. The main area shows a list of programs with columns for Folio, Nombre, and Dependencia. The program 'APOYO A PROGRAMAS RADIOFÓNICOS' is selected and highlighted in blue. The sidebar on the right contains a section for 'Ofertas de prestación de servicio social' and a button labeled 'Asignarme a oferta'.

Folio	Nombre	Dependencia
43161	APOYO A PROGRAMAS RADIOFÓNICOS	Red Radio Universidad
43704	NUTRICIÓN CLÍNICA	HOSPITAL CIVIL DE GUADALAJARA-FRANCO FERRER
48425	GOBIERNO DEL ESTADO DE JALISCO/ MODERNIZACIÓN ADMINISTRATIVA	GOBIERNO DEL ESTADO/DEPENDENCIAS ADSCRITAS A LA UNIRSE REGIÓN NORTE
48432	ASESORÍA Y APOYO EN DIFERENTES ASUNTOS ADMINISTRATIVOS Y JURÍDICOS.	H. AYUNTAMIENTO DE VILLA GUERRERO, JALISCO
48433	APOYO AUXILIAR Y ADMINISTRATIVO	FISCALÍA GENERAL DEL ESTADO/ DIRECCIÓN REGIONAL NORTE.
44065	SERVICIO DE PAIDOPSIQUIATRÍA	HOSPITAL CIVIL DE GUADALAJARA-FRAY ANTONIO ALCALDE
44068	NUTRICIÓN CLÍNICA	HOSPITAL CIVIL DE GUADALAJARA-FRAY ANTONIO ALCALDE
44070	SALUD COMUNITARIA - ENFERMERA	HOSPITAL CIVIL DE GUADALAJARA-JUAN I. MENCHACA

Ofertas de prestación de servicio social

Agenda de alumno:

Inicio:
Termina:

Oferta o Plaza seleccionada

Nombre de programa:
Turno:
Desde:
Hasta:
Fecha y Hora de registro:

Listado de ofertas disponibles:

(0 de 0) [Paging controls]

Centro Carrera Dependencia Programa Turno Desde Hasta Lugares disponibles

No hay ofertas para mostrar ...

(0 de 0) [Paging controls]

Asignarme a oferta

INFORMACIÓN IMPORTANTE



- Los oficios de comisión serán entregados en la Unidad de Servicio Social del CUTLAJO (consultar calendario)
- Una vez que tengas tu oficio de comisión deberás firmarlo y recabar la firma del titular de la dependencia receptora, así mismo;
- Preséntate en la dependencia a la que fuiste asignado para ratificar tu horario y actividades a realizar.
- Entrega una copia de tu oficio comisión debidamente firmado y sellado a la dependencia receptora.
- Entrega una copia de tu oficio comisión debidamente firmado y sellado, a la Unidad de Servicio Social de tu Centro Universitario, en un periodo no mayor a 7 días hábiles respecto a la fecha en que se expidió el mismo.

Para localizar toda la información ingresar al sitio web de CUTLAJO/Alumnos/Extensión y Difusión/ Servicio Social



Contacto

Mtra. Adriana Vazquez Yañez
Jefa de la Unidad de Servicio Social
adriana.vazquez@cutlajomulco.udg.com